



上野学園大学短期大学部

インターネット出願の手順



1 マイページ登録

【準備】

- ・メールアドレス
- ・写真データ



- ・背景は無地のカラー写真
- ・ファイル形式は「.jpg」「.jpeg」のいずれかで、画像容量は1MB以下
- ・上半身、正面、脱帽
- ・加工された写真は不可

マイページ登録

 はじめて出願される方

【インターネット出願ページ】

<https://www.syutsugan.net/uenogakuen>

※上記リンクをクリックすると出願ページへ飛びます



マイページ登録

 はじめて出願される方

「はじめて出願される方」をクリック



マイページ登録

 はじめて出願される方

上野学園大学短期大学部 インターネット出願

登録URLの送信先入力

ネット出願では、メールアドレスをIDとしてご利用いただきます。登録されるメールアドレスを入力していただき、「同意して進む」ボタンをクリックしてください。入力していただいたメールアドレスに登録用URLを送信いたします。受け取られたメールより、登録を進めてください。事前に@syutsugan.netからのメールを受信できるようにしてください。

メールアドレス **必須**

例) test@syutsugan.net

▼ 確認のためもう一度入力してください。

例) test@syutsugan.net

ご登録頂いた場合、下記プライバシーポリシーを含むCookieの使用についてご理解の上、
ネット出願利用規約に同意いただいたものといたします。

送信する

CLICK!!

メールアドレスを入力し、
「送信する」をクリック

マイページ登録

 はじめて出願される方

メールをチェック、リンクへ



info@syutsugan.netより
メールがいきます。

メールにあるリンクをクリック



個人情報の入力
写真アップロード

証明写真をスマホ、PCに
入れておくとスムーズに
できます。

マイページ登録

 はじめて出願される方

個人情報を入力
写真アップロード

アカウント・基本情報登録

登録URLの
送信先入力

登録URLの
送信完了

基本情報
入力

確認

完了


- 氏名
- 氏名(カタカナ)
- パスワード
- 生年月日
- 性別
- 国籍(外国籍の方は選択)
- 郵便番号
- 住所
- 電話番号

マイページ登録

 はじめて出願される方

写真アップロード

証明写真 **必須**

 ファイルを選択

CLICK!!

※6ヶ月以内に撮影されたもの（上半身・正面・脱帽）

写真が入っている
フォルダを選ぶ

上野学園大学短期大学部
インターネット出願

例) 06-1234-5678

携帯電話

030-1111-1234

写真ライブラリ



写真またはビデオを撮る



ファイルを選択



※6ヶ月以内に撮影されたもの（上半身・正面・脱帽）

マイページ登録

 はじめて出願される方

写真アップロード


使用する部分の大きさを調整し、よければOKボタンをクリック

上野学園大学短期大学部
インターネット出願

携帯電話
090-1111-2222

※どちらか一方でも可

証



キャンセル OK

※

確認する

CLICK!!

マイページ登録

🖥️ はじめて出願される方

syutsugan.net

📁 ファイルを選択

※6ヶ月以内に撮影されたもの（上半身・正面・脱帽）

確認する

CLICK!!

「確認する」ボタンをクリックし、
入力した情報を確認

登録する

編集する

CLICK!!

入力した情報が正し
ければ「登録する」を
クリック

上野学園大学短期大学部
インターネット出願

アカウント・基本情報登録

アカウント・基本情報登録
が完了しました。

ご登録のメールアドレスに登録完了メールを送信い
たしました。
登録完了メールは必ず保存してください。

新規出願

AOエントリー

マイページTOP

登録完了

2

エントリー、出願 手順



マイページを登録された方は、右上「マイページ」または右下「すでに出席された方」よりログインできます。

2-1

実技診断 エントリー

【実技診断】

体験レッスンのときに受けられる実技診断

エントリー期間：2023年6月25日～

総合型選抜A方式の実技診断

エントリー期間：総合型選抜第1回～第6回

詳細日程は要項参照

実技診断 エントリー



- 体験レッスン時の実技診断
- 総合型選抜A方式の実技診断は【AOエントリー】をクリック

※総合型選抜B方式は【新規出願】になります



実技診断

エントリー

上野学園大学短期大学部
インターネット出願

10:00 76%

新規エントリー

このシステムはセキュリティ上、60分で接続が切れます。個人情報入力画面までは時間内に入力をしてください。

入試情報 個人情報 課題・質問項目 内容確認 完了

入試情報入力

学科・コース 必須

	学部・学科	年数	定員
<input type="radio"/>	- / 音楽科 (総合型選抜)	2年制	30名

入試種別 必須

入試情報

個人情報

課題・質問項目

内容確認

完了

音楽科(総合型選抜)をクリック

入試情報入力

学科・コース 必須

	学部・学科	年数	定員
<input type="radio"/>	- / 音楽科 (総合型選抜)	2年制	30名

CLICK!!

実技診断 エントリー

入試情報

個人情報

課題・質問項目

内容確認

完了

入試種別

必須

☐

専願

実技診断

☐

専願

総合型選抜 A方式（実技診断）

体験レッスン時に行う実技診断の
場合は【実技診断】をクリック

CLICK!!

実技診断 エントリー

入試情報

個人情報

課題・質問項目

内容確認

完了

実技診断・会場

必須

実技診断日

総合型選抜A方式の場合は
実施日を選ぶ

CLICK!!



9月9日(土曜日)

〒110-8642 東京都台東区東
上野4-24-12 (上野学園大学
短期大学部)

8月24日(木曜日)
～8月31日(木曜日)



9月30日(土曜日)

〒110-8642 東京都台東区東
上野4-24-12 (上野学園大学
短期大学部)

8月24日(木曜日)
～9月20日(水曜日)

実技診断 エントリー



入試情報が終わったら、「登録して次へ」をクリック

実技診断 エントリー

入試情報

個人情報

課題・質問項目

内容確認

完了

直近の職歴（ある場合）

会社名

例）株式会社ネット出願

職種

例）事務職

主な免許・資格

免許、資格名

例）英語検定3級

取得年月日

西暦

年

月

個人情報では学歴の入力をお願いします。
※職歴、免許・資格は任意での入力になります

実技診断 エントリー



個人情報の確認が終わったら、「登録して次へ」をクリック

実技診断 エントリー

入試情報

個人情報

課題・質問項目

内容確認

完了

入力する質問項目は

- 志望専門(必須)
- 受験楽器名(任意)
- 演奏曲目(必須)
- 音楽基礎科目学習学歴(必須)

入力→登録して次へ

登録して次へ

編集する



実力診断 エントリー

入試情報

個人情報

課題・質問項目

内容確認

完了



入力者による、エントリー前の変更・削除は可能ですが、エントリー後の変更・削除はできません。

入試センターまでお問い合わせください。

編集する

エントリーする

CLICK!!

実技診断 エントリー

新規エントリー

入試情報

個人情報

課題・質問項目


内容確認

完了


AOエントリーを行いました。

合否の通知前に、メールアドレスを変更した場合は、必ずアカウント登録からメールアドレスを変更してください。
メールアドレスを変更後にパスワードを忘れた場合、このアカウントにログインが出来なくなり、合否結果を確認することが出来なくなります。

マイページTOP



エントリー完了後、登録しているメールアドレスに「エントリー申請完了のお知らせ」メールがいきます。





また、エントリーの受理をすると「エントリー受理のお知らせ」メールがいきます。

実技診断 エントリーシート印刷

実技診断実施日時が確定すると【マイページのお知らせ】にメッセージでお知らせいたします。

※「新たなメッセージが届きました」のメールがいきます



実技診断番号と実施日時を確認し、A4サイズ・カラーで印刷してください。

※マイページの「エントリーシートを表示」をクリックし印刷してください

※印刷したエントリーシートは当日持参してください



CLICK!!


エントリーシートを表示

詳細

実技診断 エントリー結果

実技診断実施日の翌日15時に【マイページ】に通知します。
※「実技診断結果のお知らせ」のメールがいきます

エントリー状況: エントリー下書き > エントリー提出済 > エントリー完了

受付日	学部・学科:	- / 音楽科 (総合型選抜)	郵送書類:	不要	エントリーシートを表示 詳細 AO出願
2023年 05月18日	入試種別:	実技診断	実技診断結果:	適正 	
	エントリー締切:	2023年05月30日			
	実技診断番号:	23002			

実技診断結果が「適正」の方で出願をする場合は【AO出願】へお進みください。

実技診断 エントリー結果後

実技診断結果

適正



AO出願

試験日・会場

必須

実技診断で適正の結果を受けた方は、総合型選抜A方式の第1回～第6回の試験を選ぶことができます。

※総合型選抜A方式の実技診断を受けた方は**同じ回の試験**を選択してください。

※出願の入力方法などは「出願 手順」で確認してください

	選考日	会場	出願受付期間
<input type="radio"/>	9月24日(日曜日)	〒110-8642 東京都台東区 東上野4-24-12 (上野学園大学短期大学部)	9月7日(木曜日) ～9月14日(木曜日)
<input type="radio"/>	10月15日(日曜日)	〒110-8642 東京都台東区 東上野4-24-12 (上野学園大学短期大学部)	9月28日(木曜日) ～10月5日(木曜日)
<input type="radio"/>	12月10日(日曜日)	〒110-8642 東京都台東区 東上野4-24-12 (上野学園大学短期大学部)	11月23日(木曜日) ～11月30日(木曜日)
<input type="radio"/>	1月21日(日曜日)	〒110-8642 東京都台東区 東上野4-24-12 (上野学園大学短期大学部)	1月4日(木曜日) ～1月11日(木曜日)
<input type="radio"/>	3月6日(水曜日)	〒110-8642 東京都台東区 東上野4-24-12 (上野学園大学短期大学部)	2月16日(金曜日) ～2月24日(土曜日)
<input type="radio"/>	3月22日(金曜日)	〒110-8642 東京都台東区 東上野4-24-12 (上野学園大学短期大学部)	3月4日(月曜日) ～3月18日(月曜日)

実技診断 エントリー結果

診断結果が「適正見送り」となった方
再度実技診断を受ける場合は【AOエントリー】から
【入試種別】の【実技診断（2回目以降）】を選んでください。

出済 エントリー完了

型選

郵送書類

不要

実技診断結果
:

適正見送り

入試種別	
<input type="radio"/>	専願 実技診断
<input type="radio"/>	専願 実技診断（2回目以降）
<input type="radio"/>	専願 総合型選抜 A方式（実技診断）

CLICK!!

2-2

出願 手順



マイページを登録された方は、右上「マイページ」または右下「すでに出席された方」よりログインできます。

出願



- 総合型選抜B方式
- 学校推薦型選抜
(指定校・公募・部活動)
- 一般選抜
- 専攻科

これらの選抜を志望する方は【新規出願】をクリック

出願

入試情報

個人情報

課題・質問項目

内容確認

完了

- ①【学科・コース】【入試種別】で受きたい選抜を選択
- ②【試験日】を選択
- ③【郵送書類】を確認、ダウンロード
- ④【支払い方法】を確認

出願

入試情報

個人情報

課題・質問項目

内容確認

完了

登録して次へ

CLICK!!

編集する

svutsugan.net

入試情報が終わったら、「登録して次へ」をクリック

出願

入試情報

個人情報

課題・質問項目

内容確認

完了

直近の職歴（ある場合）

会社名

例）株式会社ネット出願

職種

例）事務職

主な免許・資格

免許、資格名

例）英語検定3級

取得年月日

西暦

年

月

個人情報では学歴の入力をお願いします。
※職歴、免許・資格は任意での入力になります

出願

入試情報

個人情報

課題・質問項目

内容確認

完了

課題・質問事項を入力
→登録して次へ

下書き保存する

※下書き保存することが
できます。

登録して次へ

編集する

CLICK!!

出願

下書き保存する

下書き保存したところから再開するときは、
マイページにログインし、【編集】をクリック

出願状況：

願書下書き

願書提出済

出願完了

試験日

2023年
11月12日

学部・学科： - / 音楽科 （学校推薦型
選抜）

入試種別： 学校推薦型選抜（吹奏楽部／
合唱部）

出願締切： 2023年11月03日

受験番号： -

検定料： 40,000円

郵送書類： 未提出

試験結果： 受験日まであと171日

出願内容を表示

編集

削除

CLICK!!

出願

入試情報


個人情報

課題・質問項目

出願内容確認

完了

課題・質問項目入力後
→ 出願内容確認
よければ出願をクリック！



入力者による、出願前の変更・削除は可能ですが、出願後の変更・削除はできません。
入試センターまでお問い合わせください。

出願

新規出願

入試情報


個人情報

課題・質問項目


出願内容確認

完了

これで願書が提出できました。検定料の入金確認及び、提出書類の受理をもって出願は完了します。ご入金はマイページの「出願登録状況一覧」から当該試験を確認し、「検定料支払い」ボタンをクリックして内容を確認の上、**本日より一週間以内**にご対応ください。（出願日が出願締切日から1週間以内の場合は、5月29日（出願締切日）までにお支払いください。）



完了後、登録しているメールアドレスに「出願申請完了のお知らせ」メールがいきます。



また、出願の受理をすると「出願受理のお知らせ」メールがいきます。

出願

検定料： 40,000円 支払済

郵送書類： 未提出

支払いが終わっている場合は
マイページの検定料の横の
表示が「支払済」となります。

出願状況： 願書下書き 願書提出済 出願完了

試験日

2023年
05月30日

学部・学科： - / 音楽科 (学校推薦型
選抜)

入試種別： 学校推薦型選抜 (公募)

出願締切： 2023年05月29日

受験番号： 240001

検定料： 40,000円 支払済

郵送書類： 全て提出

試験結果： 受験日まであと1日



受験票を表示

詳細

出願 受験票印刷

試験実施日時が確定すると【マイページのお知らせ】にメッセージでお知らせいたします。

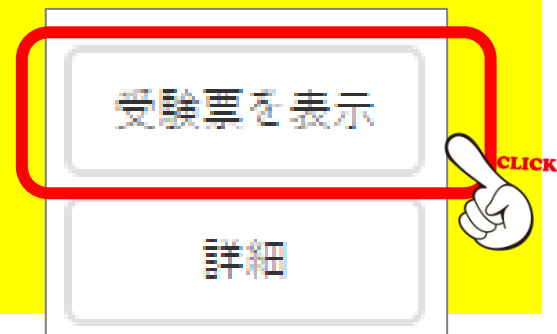
※「新たなメッセージが届きました」のメールがいきます



受験番号と実施日時を確認し、A4サイズ・カラーで印刷してください。

※マイページの「受験票を表示」をクリックし、印刷してください


※印刷した受験票は当日持参してください



試験結果

試験実施日の合格発表日の正午に【マイページ】に通知します。

※「受験結果のお知らせ」のメールがいきます



検定料：

40,000円

支払済

郵送書類：

全て提出

試験結果：

合格



マイページで
確認できます